

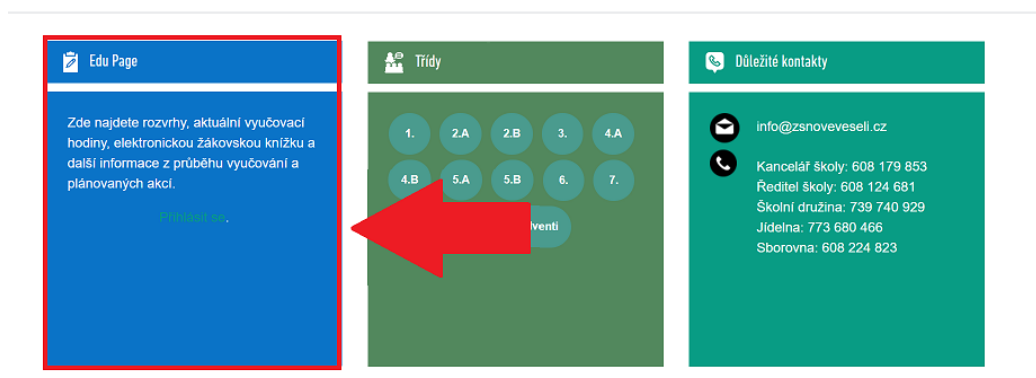
EDUPAGE - NÁVOD PRO RODIČE

Přihlašování

1. Na e-mail, který jste nám uvedli, Vám byly zaslány přihlašovací údaje do systému EduPage – uživatelské jméno a heslo.

Prosíme, nesdělujte své přihlašovací údaje Vaším dětem, nedovolujte jim do EduPage vstupovat přes Váš účet, mají svůj vlastní.

2. Odkaz na EduPage najdete na webových stránkách školy <https://www.zsnoveveseli.cz/>.



Nebo můžete využít adresu <https://zsnoveveseli.edupage.org/>.

Chcete-li používat aplikaci EduPage v telefonu, můžete si ji stáhnout a nainstalovat v AppStore či GooglePlay.



3. Zadejte uživatelské jméno, tedy Vaši emailovou adresu a heslo, které jste obdrželi do emailu. Poté klikněte na políčko Přihlášení.



Základní škola a Mateřská škola Nové Veselí, příspěvková organizace

Uživatelské jméno:

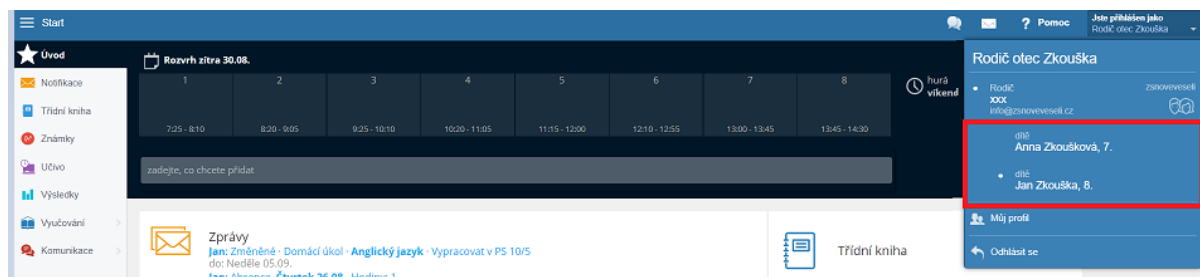
Heslo:

PŘIHLÁŠENÍ [Neznám přihlašovací jméno nebo heslo](#)

4. Po přihlášení se Vám zobrazí následující obrazovka.

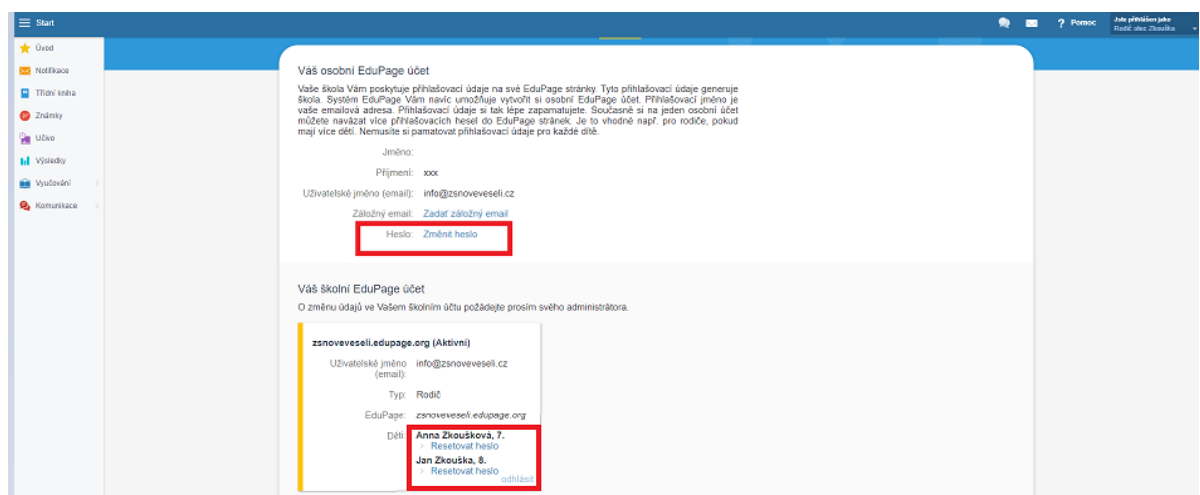
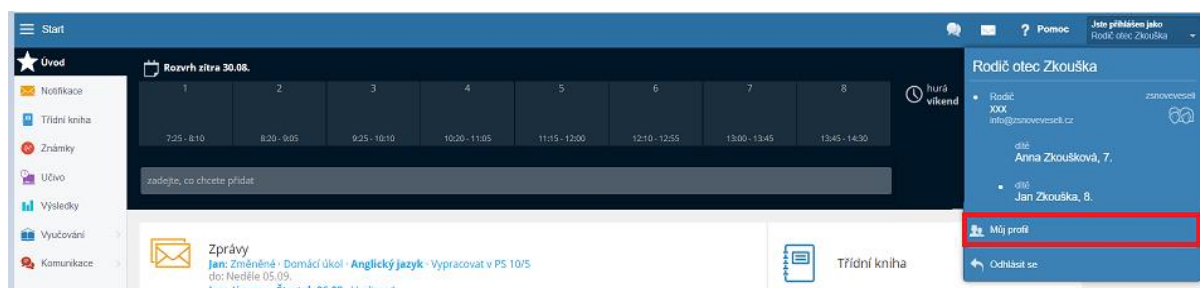
5. Veškeré informace o svém profilu najdete v políčku "Jste přihlášen jako" v pravém horním rohu.

Máte-li na škole více dětí, zde si přepínáte, které chcete právě „prohlížet“ (u zvoleného dítěte vidíte puntík).



Chcete-li změnit heslo, zvolte možnost Můj profil a následně si heslo změňte.

Pokud Vaše dítě zapomene heslo do vlastního účtu, máte zde možnost mu jej resetovat.

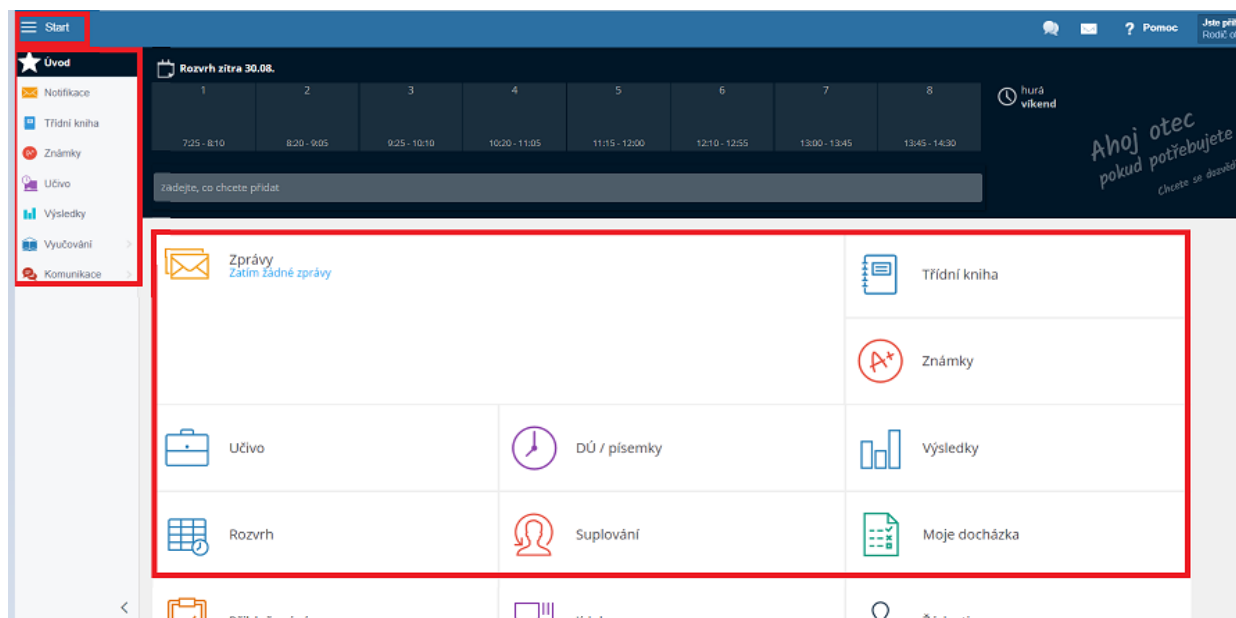


Chcete-li se odhlásit ze systému, klikněte na šipku a následně zvolte možnost Odhlásit se.



Přehled informací

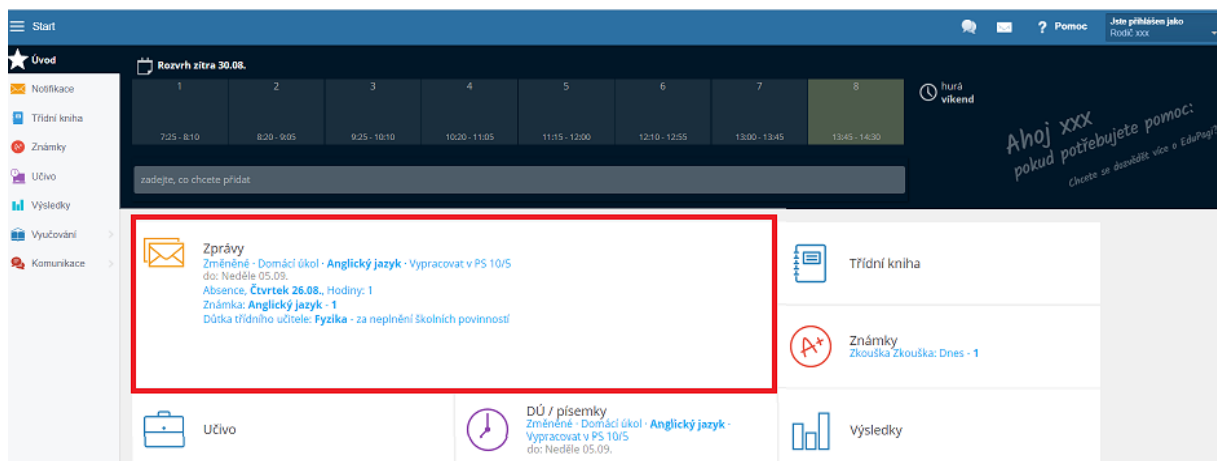
Informace můžete vyhledávat pomocí panelu vlevo, tlačítka Start, nebo jednotlivých ikon přímo na úvodní obrazovce. Sami si zvolte možnost, která Vám bude nejlépe vyhovovat.



Zprávy = Notifikace

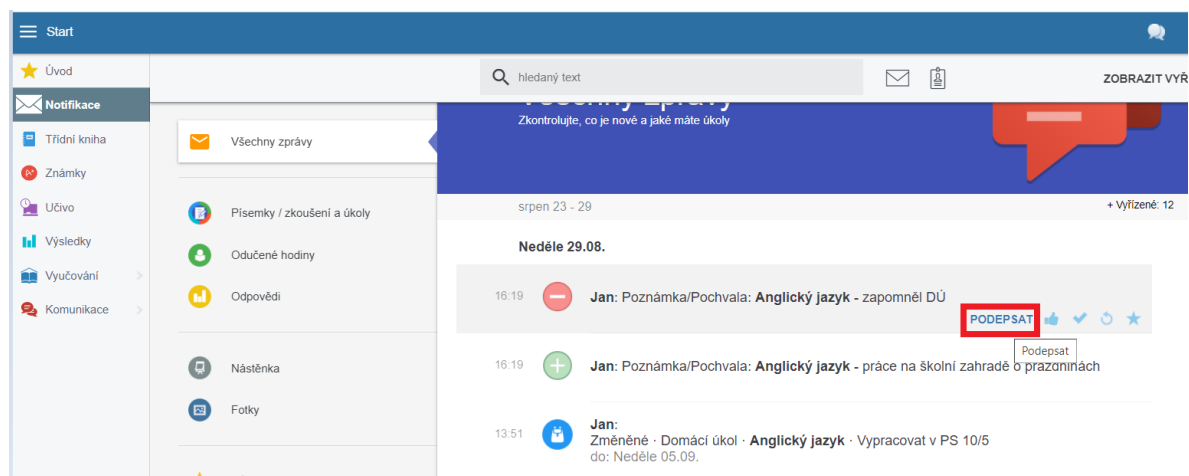
Nová sdělení se rychle a přehledně dozvíte na hlavní stránce v sekci Zprávy.

Zde vidíte přehled nově získaných známek, udělené pochvaly a poznámky, či kázeňská opatření, absenci, domácí úkoly z jednotlivých předmětů.

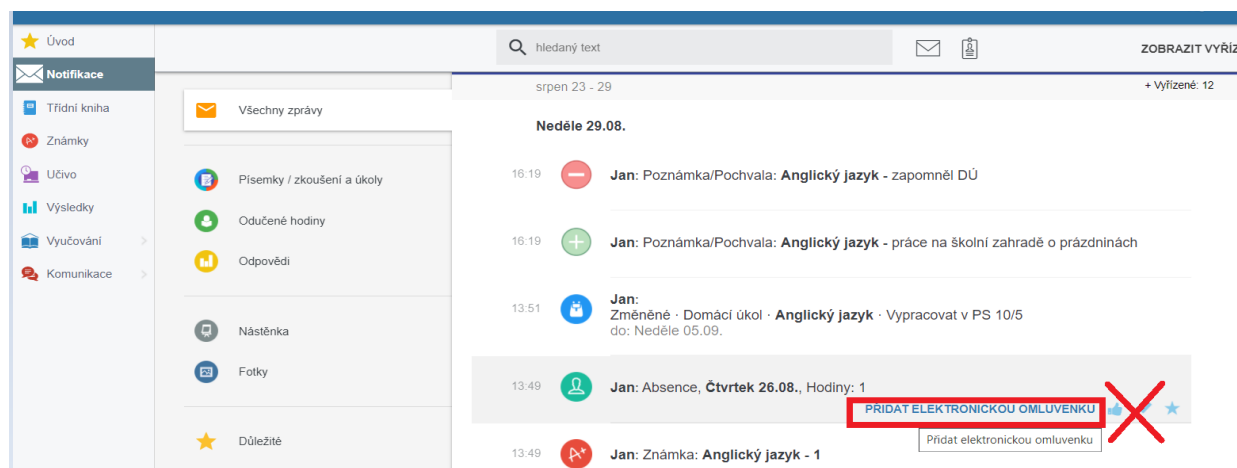


Po rozkliknutí se Vám zobrazí kompletní seznam všech písemných sdělení.

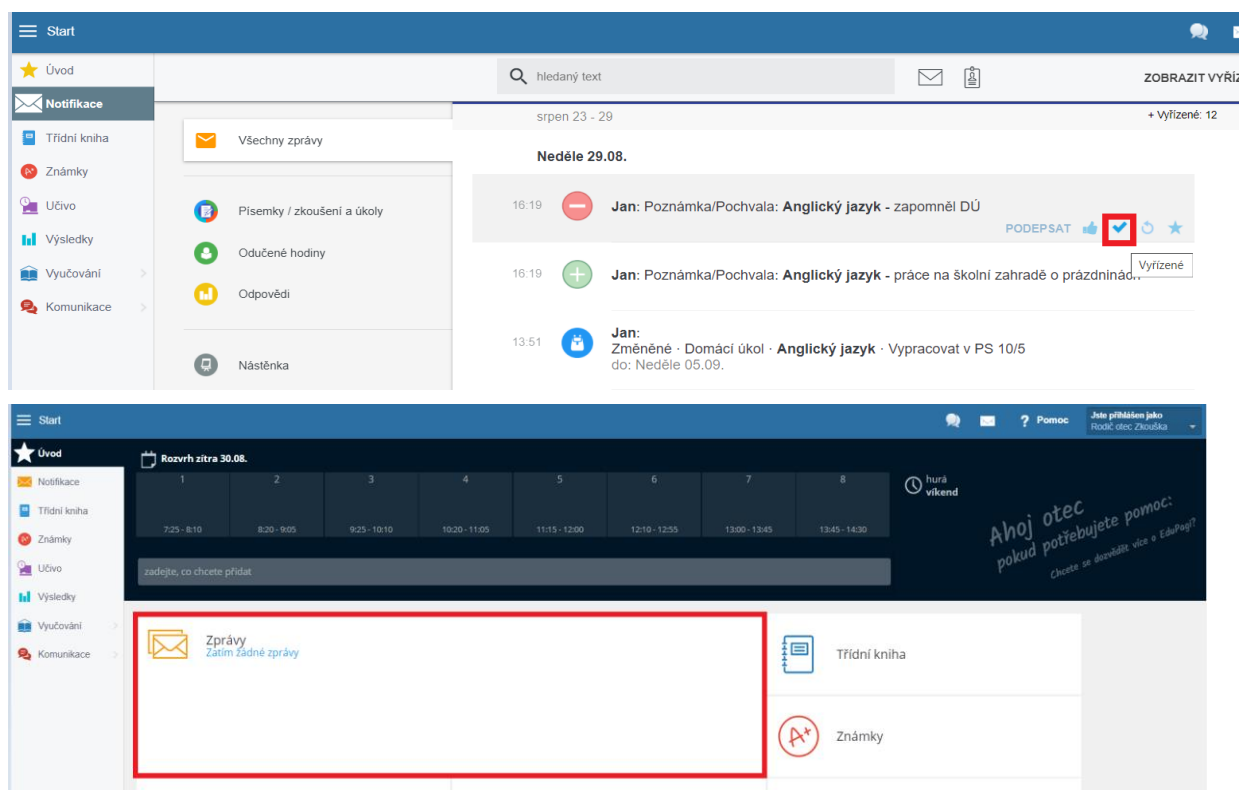
Prosíme, kázeňská opatření, pochvaly a poznámky vždy podepište.



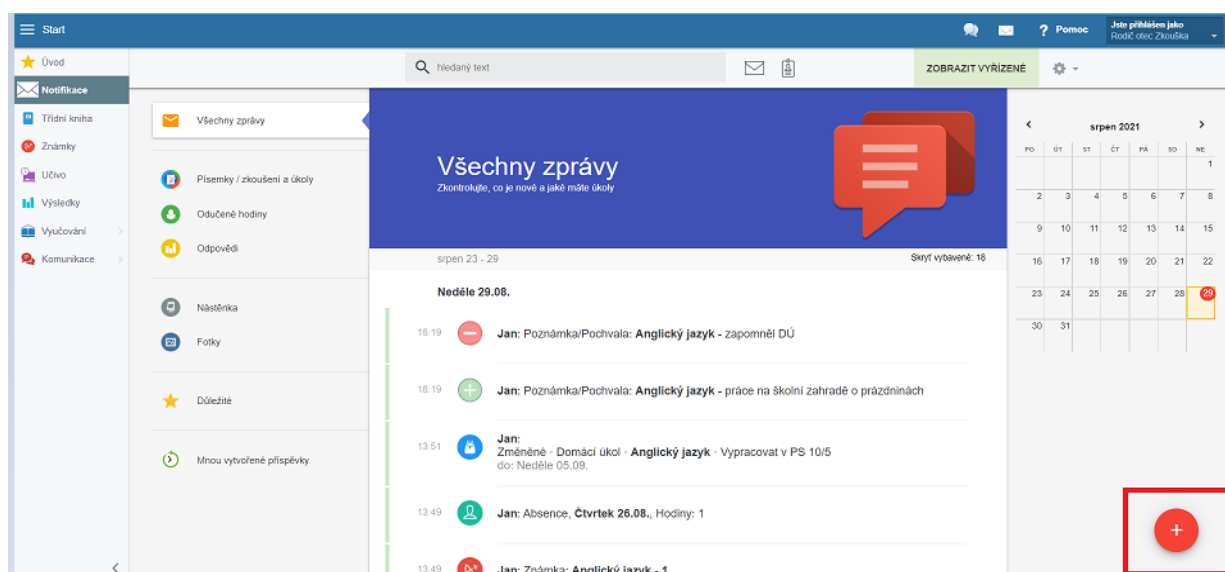
Elektronické omluvenky letos ještě používat nebudeme, elektronickou omluvenku tedy zadat nelze. **Absenci omlouvejte do papírové knihy Dodatek k elektronické žákovské knížce.** Třídní učitel následně omluvenku zapíše do EduPage.



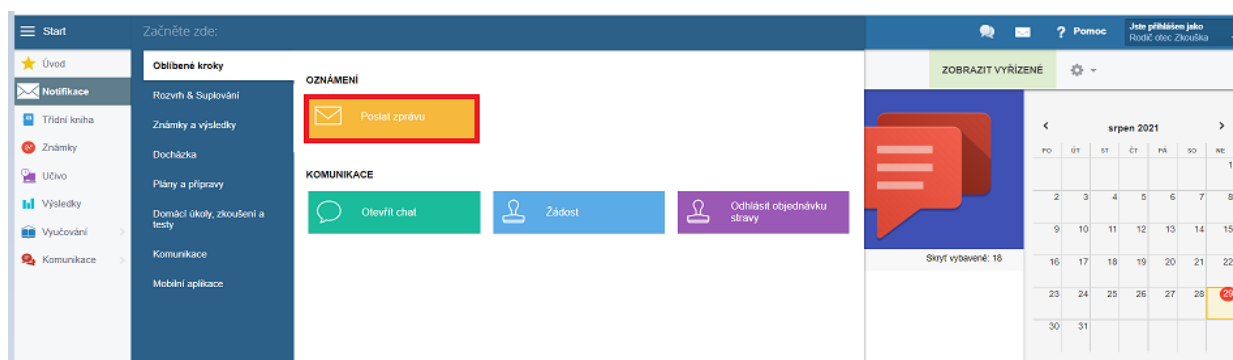
Veškeré zkontrolované informace můžete následně označit jako Vyřízené, čímž zajistíte, že se Vám na úvodní stránce nebudou nadále zobrazovat.



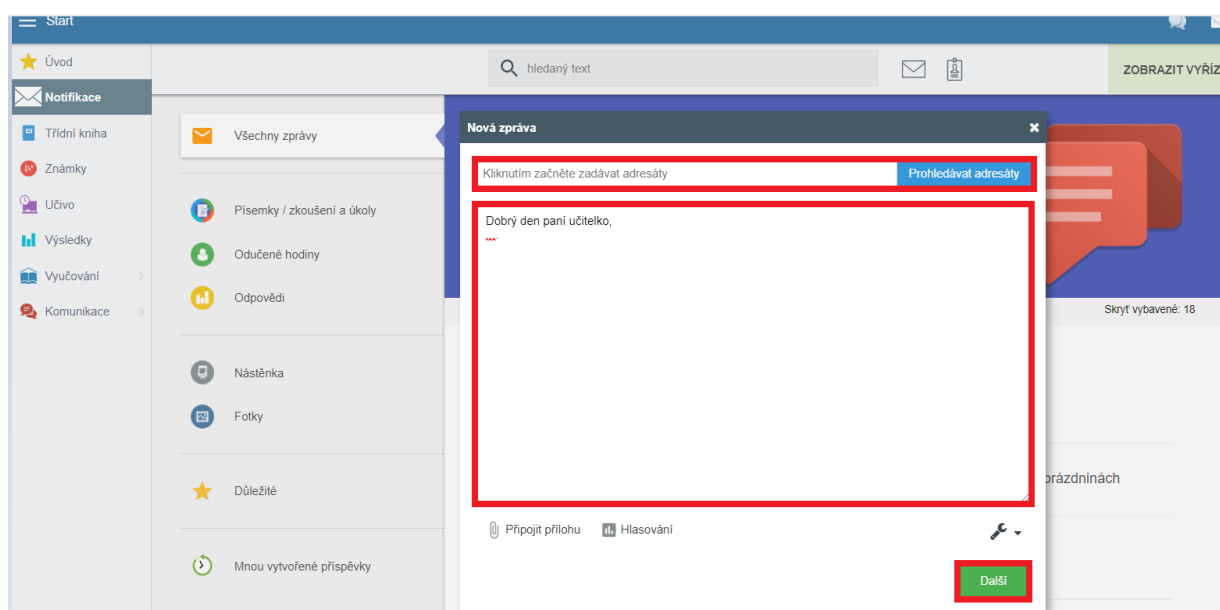
Komunikovat s učiteli můžete také jednoduše v prostředí EduPage. Stačí kliknout na červené + v pravém dolním rohu.



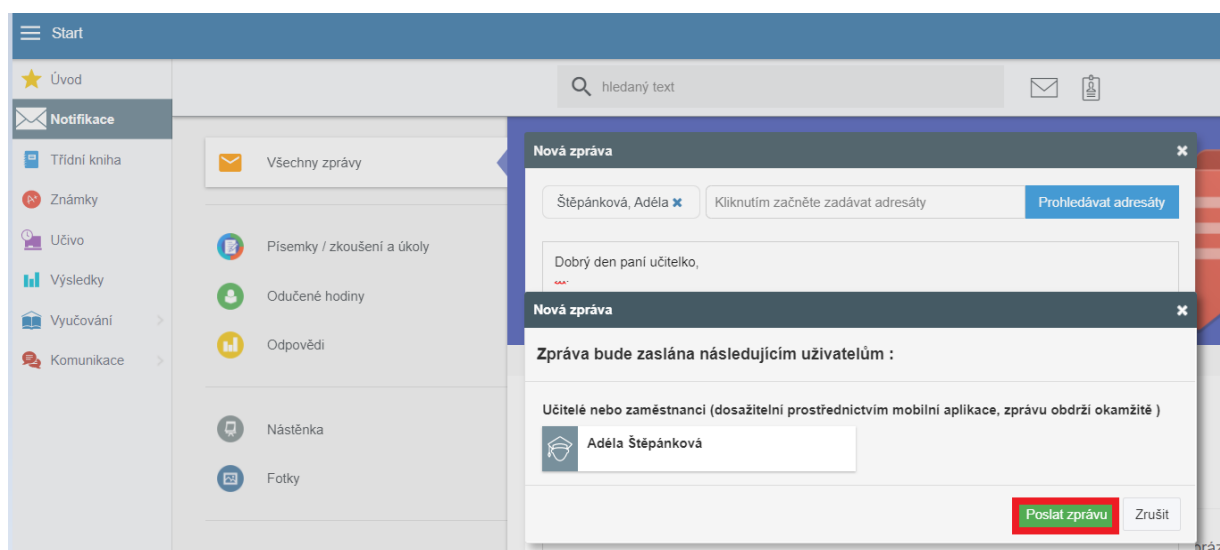
Následně zvolíte možnost Poslat zprávu.



Zvolíte adresáta (buď vepíšete jeho jméno, nebo využijete možnost Prohledávat adresáty), napíšete zprávu a zvolíte možnost Další.



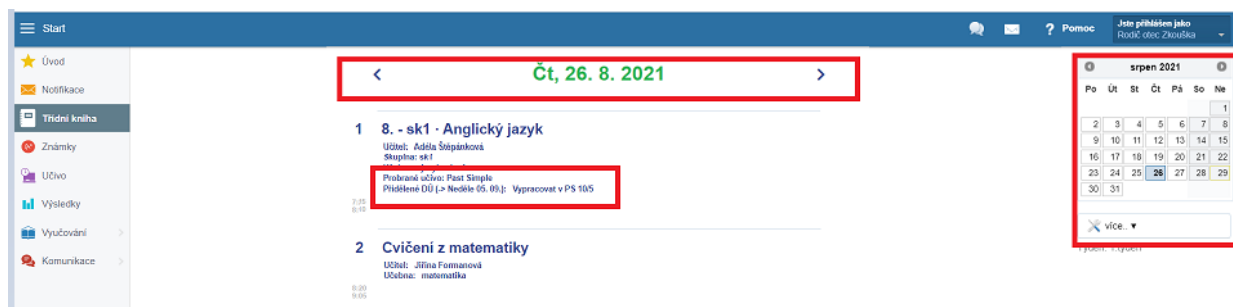
Zkontrolujete adresáta a zprávu odešlete.



Třídní kniha

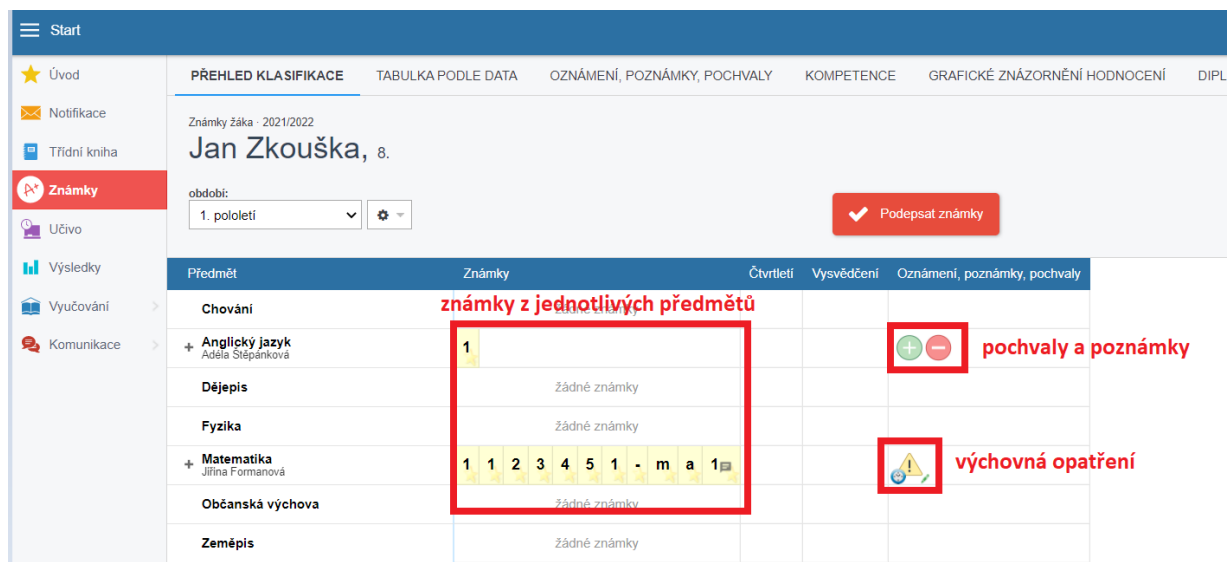
Zde vidíte, co bylo v jednotlivé dny a hodiny probíráno. I v době nemoci tedy snadno zjistíte, co se spolužáci Vašich dětí ve škole zrovna učili, případně jaké domácí úkoly jim byly zadány.

Mezi jednotlivými dny se můžete přepínat pomocí šipek doleva a doprava, nebo pomocí kalendáře vpravo.



Známky

V této části můžete vidět známky a výchovná opatření ze všech předmětů. Po kliknutí na známku (poznámku, pochvalu) se objeví podrobné informace (kdy a z čeho byla známka udělena, o jak důležitou známku jde, za co byla dána poznámka, či pochvala)



Nové známky je třeba podepsat.

Start

Úvod
Notifikace
Třídní kniha
Známky
Učivo
Výsledky
Vyučování
Komunikace

PŘEHLED KLASIFIKACE TABULKA PODLE DATA OZNÁMENÍ, POZNÁMKY, POCHVALY KOMPETENCE GRAFICKÉ ZNÁZORNĚNÍ HODNOCENÍ

Známky žáka - 2021/2022
Jan Zkouška, 8.

období:
1. pololetí

Podepsat známky

Předmět	Známky	Čtvrtletí	Vysvědčení	Oznámení, poznámky, pochvaly
Chování	žádné známky			
+ Anglický jazyk Adela Stěpanková	1			+ -
Dějepis	žádné známky			
Fyzika	žádné známky			
+ Matematika Jiřina Formanová	1 1 2 3 4 5 1 - m a 1			!
Občanská výchova	žádné známky			
Zeměpis	žádné známky			

Vyučování

Zde se můžete podívat na rozvrh svých dětí, případné suplování a přehled docházky.

Start

Úvod
Notifikace
Třídní kniha
Známky
Učivo
Výsledky
Vyučování
Komunikace

Rozvrh zitra 30.08.

1	2	3	4	5	6	7	8
7:25 - 8:10	8:30 - 9:05	9:25 - 10:10	10:20 - 11:05	11:15 - 12:00	12:10 - 12:55	13:00 - 13:45	13:45 - 14:30

zadejte, co chcete přidat

Rozvrh Suplování Docházka žáků

Třídní kniha

Známky

Ahoj otec
pokud potřebujete pomoc:
Chcete se dozvědět více o EduPage?

Veškeré informace - přehledně a podrobně - najdete i na stránce <https://help.edupage.org/>, v sekci Som rodič (stránka je ve slovenštině).